

Оригинальная статья / Original article
УДК 332.142.6
DOI: 10.18470/1992-1098-2024-2-10



Анализ современного состояния и тенденции развития туристической сферы в регионах Северного Кавказа

Лейла Ш. Ахмедова¹, Зарема И. Солтанмурадова¹, Рената Г. Дандамаева², Гаджимурад И. Идзиев²

¹Дагестанский государственный университет, Махачкала, Россия

²Дагестанский федеральный исследовательский центр РАН, Махачкала, Россия

Контактное лицо

Гаджимурад И. Идзиев, доктор экономических наук, Институт социально-экономических исследований, Дагестанский федеральный исследовательский центр РАН; 367000 Россия, г. Махачкала, ул. Ярагского, 75.
Тел. +79894473858
Email textima@mail.ru
ORCID <https://orcid.org/0000-0002-0109-3048>

Формат цитирования

Ахмедова Л.Ш., Солтанмурадова З.И., Дандамаева Р.Г., Идзиев Г.И. Анализ современного состояния и тенденции развития туристической сферы в регионах Северного Кавказа // Юг России: экология, развитие. 2024. Т.19, N 2. С. 104-116. DOI: 10.18470/1992-1098-2024-2-10

Получена 22 января 2024 г.
Прошла рецензирование 29 марта 2024 г.
Принята 26 апреля 2024 г.

Резюме

Территория юга России, в пределах которой расположен Северо-Кавказский федеральный округ, по своим природно-климатическим и географическим составляющим является одной из наиболее пригодных зон для развития туризма и рекреации. В связи с этим выявление потенциала туристической сферы на территории СКФО как одного из перспективных направлений является актуальной задачей в современных геополитических условиях.

Для анализа уровня насыщенности туристской инфраструктуры проживания и востребованности ее услуг в СКФО были рассчитаны следующие индексы: число мест для размещения туристов в расчете на 1000 постоянных жителей; число туристов, остановившихся в средствах размещения, в расчете на 1 кв. км территории; число туристов, остановившихся в средствах размещения, в расчете на 1000 постоянных жителей; число мест для размещения туристов в расчете 1 кв. км. территории.

На основе проведенного анализа состояния и развития туристической сферы, а также рассчитанных значений туристских инфраструктурных индексов выявлены основные тенденции развития сферы туризма и проблемы ее функционирования, что позволит более эффективно распорядиться имеющимся уникальным туристско-рекреационным и этнокультурным потенциалом территории.

Положительная динамика основных показателей последних лет свидетельствует о повышении привлекательности и конкурентоспособности СКФО как туристского направления. Проведенный анализ статистических данных позволяет сделать вывод о переориентации туристских потоков из центральных районов России в регионы Северного Кавказа.

Ключевые слова

Туризм, Северный Кавказ, потенциал туристической сферы региона, туристская инфраструктура, устойчивое развитие.

Analysis of current state and development trends of the tourism sector in the regions of the North Caucasus, Russia

Leila Sh. Akhmedova¹, Zarema I. Soltanmuradova¹, Renata G. Dandamaeva² and Gadzhimurad I. Idziev²

¹Dagestan State University, Makhachkala, Russia

²Dagestan Federal Research Center, Russian Academy of Sciences, Makhachkala, Russia

Principal contact

Gadzhimurad I. Idziev, Doctor of Economic Sciences, Institute of Socio-Economic Research, Dagestan Federal Research Center, Russian Academy of Sciences; 75 Yaragsky St, Makhachkala, Russia 367000
Tel. +79894473858
Email textima@mail.ru
ORCID <https://orcid.org/0000-0002-0109-3048>

How to cite this article

Akhmedova L.Sh., Soltanmuradova Z.I., Dandamaeva R.G., Idziev G.I. Analysis of current state and development trends of the tourism sector in the regions of the North Caucasus, Russia. *South of Russia: ecology, development*. 2024; 19(2):104-116. (In Russ.) DOI: 10.18470/1992-1098-2024-2-10

Received 22 January 2024

Revised 29 March 2024

Accepted 26 April 2024

Abstract

The territory of the south of Russia, within which the North Caucasus Federal District is located, is a most suitable zone for the development of tourism and recreation due to its natural, climatic and geographical components. In this regard, identifying the potential of the tourism sector in the North Caucasian Federal District as one of the promising areas is an urgent task under modern geopolitical conditions.

To analyze the level of saturation of the tourist infrastructure of accommodation and the demand for its services in the North Caucasus Federal District, the following indices were calculated: the number of places for tourist accommodation per 1000 permanent residents; number of tourists staying in accommodation facilities per 1 sq. km of territory; number of tourists staying in accommodation facilities per 1000 permanent residents; number of places to accommodate tourists per 1 sq. km. territories.

Based on the analysis of the state and development of the tourism sector, as well as the calculated values of tourism infrastructure indices, the main trends in the development of the tourism sector and the problems of its functioning have been identified, which will make it possible to more effectively manage the existing unique tourist, recreational and ethnocultural potential of the territory.

The positive dynamics of the main indicators in recent years indicates an increase in the attractiveness and competitiveness of the North Caucasian Federal District as a tourist destination. The analysis of statistical data allows us to draw conclusions about the reorientation of tourist flows from the central regions of Russia to the regions of the North Caucasus.

Key Words

Tourism, North Caucasus, potential of the region's tourism sector, tourism infrastructure, sustainable development.

ВВЕДЕНИЕ

Мировой опыт и практика в области развития высокодоходной индустрии туризма показали, что природно-климатическое, историческое и этнокультурное наследие территорий оказывается всеобщим благом благодаря развитию туризма. Современные вызовы, связанные с общей геополитической ситуацией в России и за ее пределами, показали значимость индустрии туризма и гостеприимства для социально-экономической жизни как страны в целом, так и ее регионов в частности. И поскольку дальнейшие перспективы выездного туризма на сегодняшний день малопонятны, основное внимание акцентируется на развитии внутреннего и въездного туризма. Территория юга России, в пределах которой расположен Северо-Кавказский федеральный округ, по своим природно-климатическим и географическим составляющим является одной из наиболее пригодных зон для развития туризма и рекреации.

Северо-Кавказский федеральный округ – это южный форпост России, имеющий особое значение в геостратегическом плане и представляющий ее интересы. Указом Президента России Д. А. Медведева от 19 января 2010 года Северо-Кавказский округ был выделен из состава Южного федерального округа. Макрорегион располагается на юге европейской части страны, в центральной и восточной части Северного Кавказа. Площадь территории СКФО занимает 170,4 тыс. кв. км – это примерно 1 % от площади территории РФ. Несмотря на то, что СКФО является наименьшим округом Российской Федерации, население округа составляет 10203,8 тыс. чел., что соответствует 6,97 % от численности населения России.

Северо-Кавказский федеральный округ по своим уникальным туристским ресурсам считается одним из перспективных округов РФ для развития туризма. На фоне других территорий, туристско-рекреационный потенциал Северно-Кавказского макрорегиона выделяется следующими характеристиками: выгодное географическое положение, удобная транспортная развязка, уникальность и многообразие природно-климатических ресурсов, а также богатое культурно-историческое и этнокультурное наследие высокополиэтнического региона. В макрорегионе сложился самобытный состав населения, характеризующийся значительным этнокультурным многообразием. Перечисленные факторы послужили благоприятной основой для формирования и развития на территории округа практически всех видов туризма, и позволили региону стать одним из центров притяжения многочисленных туристов, подтверждая перспективность развития данной сферы.

В последние годы интерес российских граждан к отдыху на территории Северного Кавказа стабильно растет и позволил войти в число регионов-лидеров в сфере туризма в нашей стране. В принятой Стратегии развития туризма в Российской Федерации на период до 2035 года предусмотрена реализация программ по его развитию в большинстве субъектов Российской Федерации. Кроме того, стратегия предполагает развитие туризма, акцентируя внимание на ключевых точках притяжения, в том числе объектах культурного наследия и историко-культурных достопримечательностей. При успешной постановке дела отрасль туризма может быть высокоэффективной на всей территории

страны, а не только в отдельных ее регионах. Основные целевые параметры развития отрасли выражаются в росте к 2035 г. ее вклада в ВВП страны в 5,1 раза и увеличении более чем в 2 раза путешествий по стране, приходящихся на одного россиянина.

Важность сферы туризма для Северо-Кавказского округа подтверждается также в Стратегическом документе по развитию туризма на территории Северо-Кавказского федерального округа до 2035 года, в котором туризм признан одним из приоритетных направлений экономики округа. Данное положение свидетельствует о том, что в макрорегионе нацелены на комплексное развитие сферы туризма и повышение его значимости в социально-экономическом развитии территорий округа за счет увеличения вклада туристской индустрии в экономику округа и создания новых рабочих мест.

Однако темпы развития туристической отрасли отстают от среднероссийских показателей. Очевидно, что несмотря на поддержку со стороны государства в сфере туризма, а также проведение общей политики органов государственной власти внутри макрорегиона, возможности для развития туристической отрасли в субъектах СКФО используются недостаточно.

С этой позиции дальнейшее развитие туризма в Северо-Кавказском федеральном округе должно быть направлено на создание высокоэффективного туристско-рекреационного комплекса, отвечающего современным мировым стандартам, способствующего продвижению качественного и конкурентоспособного туристического продукта, как на внутреннем, так и международном туристских рынках.

МАТЕРИАЛ И МЕТОДЫ ИССЛЕДОВАНИЯ

В качестве исследуемых объектов анализа выступают основные индикаторы оценки состояния сферы туризма в регионе, включая: динамику изменения туристских потоков, текущее состояние туристской инфраструктуры региона, объем платных услуг отрасли туризма и гостеприимства в регионе и др.

Туристская привлекательность территорий определяется рядом показателей, одним из которых является показатель объемов притока туристов в регион. Туристский поток отражает то, насколько востребована и популярна территория с точки зрения туризма, а также уровень и факторы развития туризма в данной местности. В связи с отсутствием до 2022 года официальных методик подсчета статистического учета количества туристов, прибывших в регион, о ее величине судят исходя из численности лиц зарегистрированных в коллективных и аналогичных им средствах размещения. Объектом анализа динамики состояния сферы туризма в регионе выступает также туристская инфраструктура объектов размещения.

Для анализа уровня насыщенности туристской инфраструктуры проживания и востребованности ее услуг в Северо-Кавказском федеральном округе были рассчитаны следующие индексы: число мест для размещения туристов в расчете на 1000 постоянных жителей (индекс Беретже-Деферта); число туристов, остановившихся в средствах размещения, в расчете на 1 кв. км территории (индекс Деферта); число туристов, остановившихся в средствах размещения, в расчете на 1000 постоянных жителей (индекс Шнайдера); число

мест для размещения туристов в расчете 1 кв. км. территории.

ПОЛУЧЕННЫЕ РЕЗУЛЬТАТЫ И ИХ ОБСУЖДЕНИЕ

В структуре туристического потока в субъектах Северного Кавказа основными сегментами внутреннего туризма являются оздоровительный туризм, активный, культурно-познавательный и пляжный туризм. Помимо основных сегментов, перспективными направлениями

являются: этнографический туризм, этно-экологический, событийный, гастрономический, деловой и прочие виды, рисунок 1. Развитию этнокультурных направлений туризма способствует как рост этнического самосознания россиян, так и возрастающий интерес со стороны туристов к подлинной самобытной жизни северокавказских народов, их традициям, аутентичной культуре и национальной кухне и др.

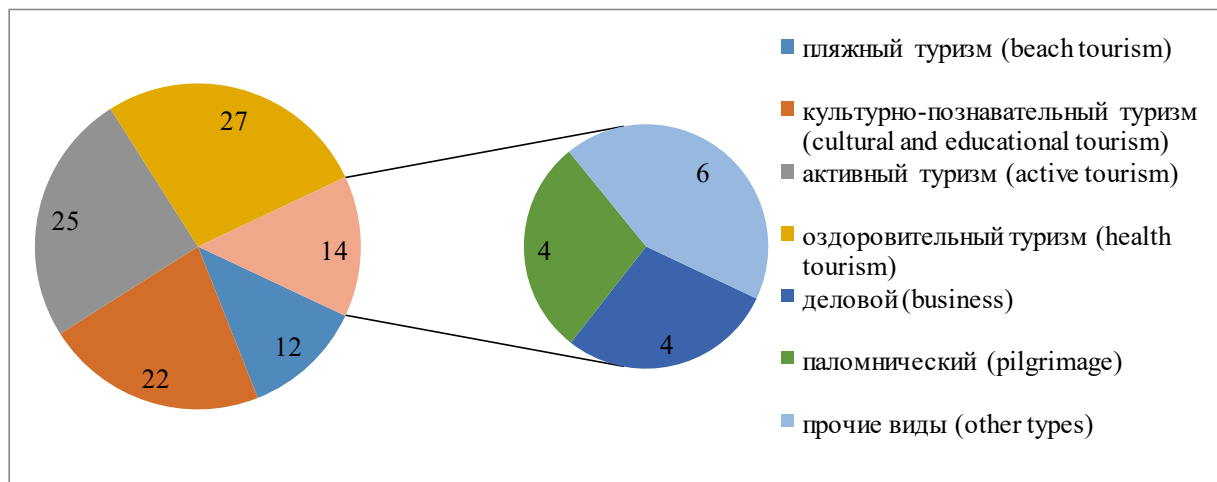


Рисунок 1. Основные сегменты внутреннего туризма Северного Кавказа, в % [1]

Figure 1. Main segments of domestic tourism in the North Caucasus, in % [1]

Внутренний туристический поток, судя по официальным данным статистики о численности туристов в коллективных средствах размещения (КСР), в целом по территории России, ежегодно увеличивался. Основная часть общего туристского потока России была сосредоточена в ЦФО (29,3 %) и ЮФО (19,9 %). Доля туристического потока регионов Северо-Кавказского федерального округа в общем турпотоке РФ не превышала 3,5 %.

Как показывают данные статистики, рисунок 2, в различных регионах России наблюдается неравномерность развития туристской инфраструктуры размещения. Территориями, лидирующими по числу коллективных мест размещения, являются Центральный, Южный, Приволжский и Северо-Западный федеральные округа.

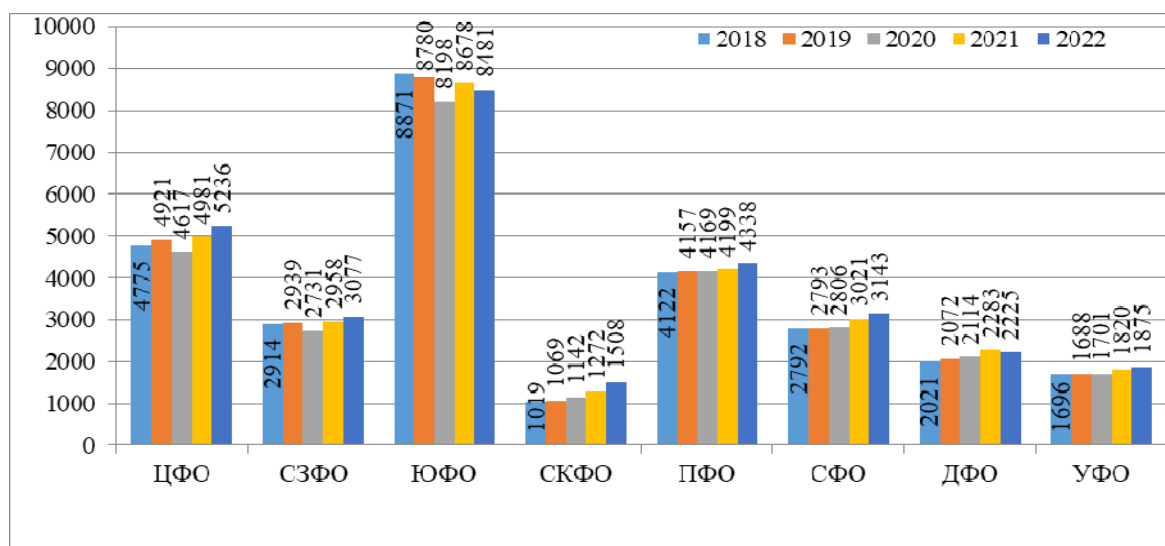


Рисунок 2. Число коллективных средств размещения в РФ по округам [2]

Figure 2. Number of collective accommodation facilities in the Russian Federation by district [2]

Подобные диспропорции количества объектов туристской инфраструктуры размещения объясняются, в первую очередь тем, что сфера туризма в данных округах наиболее развита и представлена в основном

культурно-познавательным, а также деловым направлениями. Кроме того, сложившаяся ситуация объясняется высокой долей численности населения, проживающего в Центральном федеральном округе, а

также наибольшим количеством широко известных и востребованных достопримечательностей и других точек притяжения туристов. Что касается ЮФО – Черноморское побережье Юга России всегда было излюбленным местом отдыха россиян, предпочитающих пляжный туризм, что также способствует притоку туристов в указанный регион. СКФО является отстающим макрорегионом по числу объектов КСР и аналогичных им, что в большей степени было связано с имеющимися уникальными природными ресурсами и приоритетным развитием на их основе санаторно-курортной базы и лечебно-оздоровительного направления.

Как известно, 2020 год внес глобальные перемены в индустрию туризма. В связи с ограничительными мероприятиями, связанными с пандемией COVID-19 положительная тенденция ежегодного роста объемов туристического потока внутри РФ была прервана. Несмотря на ряд предпринятых государством мер поддержки туротрасли, наблюдается общее снижение числа поездок внутри страны на 35–40 % по сравнению с 2019 годом, соответственно количество отдыхающих, размещенных в коллективных средствах размещения, также сократилось, рисунок 3.

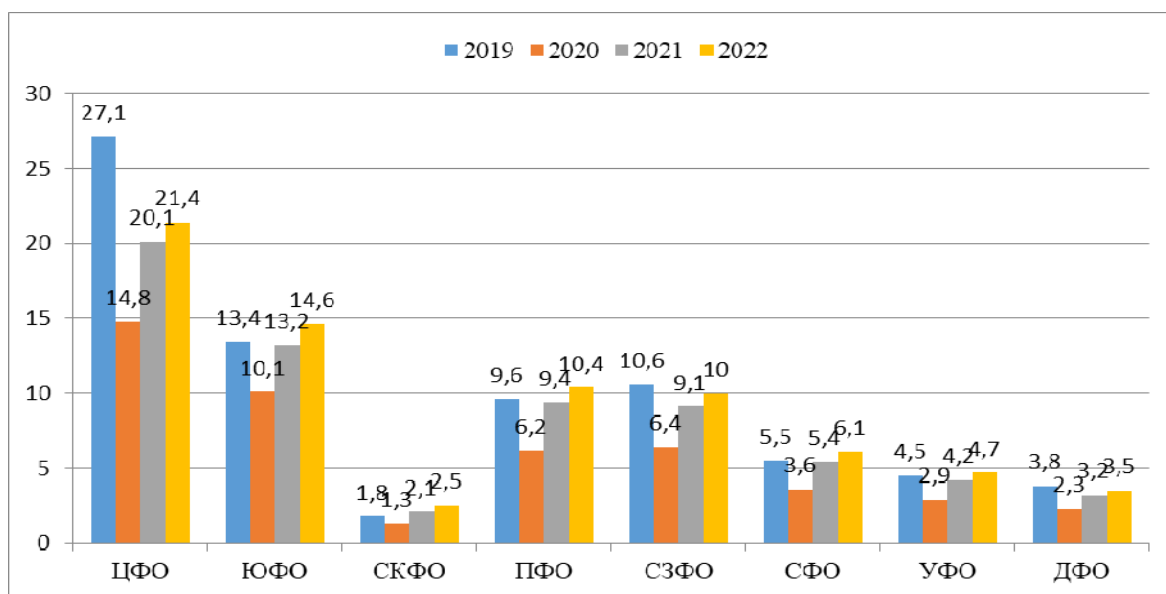


Рисунок 3. Динамика численности лиц, размещенных в КСР, по федеральным округам, млн. чел. [2]

Figure 3. Dynamics of the number of persons placed in collective accommodation facilities, by federal district, million people [2]

2021 год характеризуется восстановлением объемов туристического потока в большинстве регионов и началом его роста. В отдельных регионах России, к ним относятся и субъекты СКФО, численность туристов в коллективных и аналогичных средствах размещения, в 2021 году увеличилась, превзойдя допандемийный уровень 2019 года. Исключением стали регионы Центрального, Приволжского и Дальневосточного федерального округов. Сложившаяся ситуация указывает на появление новых географических «открытий» и туристских предпочтений при выборе места отдыха россиян.

Кроме того, как показывает статистическая информация, рисунок 4, в 2021 году субъекты СКФО лидируют по показателю средней продолжительности пребывания туристов в коллективных средствах размещения в РФ по округам. Таким образом, можно предположить, что за прошедшие после пандемии COVID-19 два-три года произошла перенаправленность внутренних туристических потоков из Центральных регионов России в южные регионы Северо-Кавказского федерального округа. Пандемия закрыла внешние границы, и открыла для российских туристов новые туристические направления внутри страны и особенно популярными среди них стали поездки в регионы Северного Кавказа.

В субъектах СКФО, согласно данным Федеральной службы государственной статистики, в последние годы сложилась устойчивая тенденция к

росту основных показателей туристической отрасли. Общий приток туристов в Северо-Кавказский федеральный округ ежегодно увеличивался в среднем на 6 % в год. Динамика численности лиц, размещенных в КСР, показывает, что доля туристического потока Северо-Кавказского федерального округа, рисунок 5, в общей структуре турпотока страны в среднем составляет всего лишь 3,5 %.

Вместе с тем, в 2020 году, несмотря на ограничения в связи с пандемией коронавируса, очевиден прирост туристического потока в субъекты СКФО при общем снижении количества туристов в целом по России, рисунок 6. Это также свидетельствует о перераспределении туристических потоков и смещении их в регионы Северного Кавказа.

Данный факт, на наш взгляд, объясняется вводом новых объектов размещения в период подготовки к новому туристическому сезону. Интерес к отдыху в горах Северного Кавказа, стремление туристов познать и приобщиться к самобытной жизни, традициям и этнической культуре его народов создал спрос на размещение в неотельных объектах проживания, коттеджах или гостевых домах.

Последствиями жесткого локдауна из-за пандемии COVID-19 в 2020 году произошло понижение объемов туристического потока в указанные регионы на 23 % по сравнению с предыдущим годом и составило 2609,4 тыс. человек. Правительством России в целях поддержки индустрии туризма и гостеприимства были

выделены средства из бюджета страны и скорректирована программа поддержки и развития туристической сферы в условиях пандемии. В результате принятых мер в 2021 году приток туристов в регионы СКФО восстановился, превысив допандемийный уровень на 15,8 % и достиг количества 3975,7 тыс. чел. Появление новых внесезонных направлений туризма, таких как этнографический

туризм, событийный, гастрономический и др., увеличение возможностей круглогодичного отдыха на курортах Северного Кавказа, а также активная популяризация информации о них в соцсетях Интернета привели к повышению объемов туристического потока в Северо-Кавказский регион практически в 1,5 раза, чем за аналогичный период 2020 года.

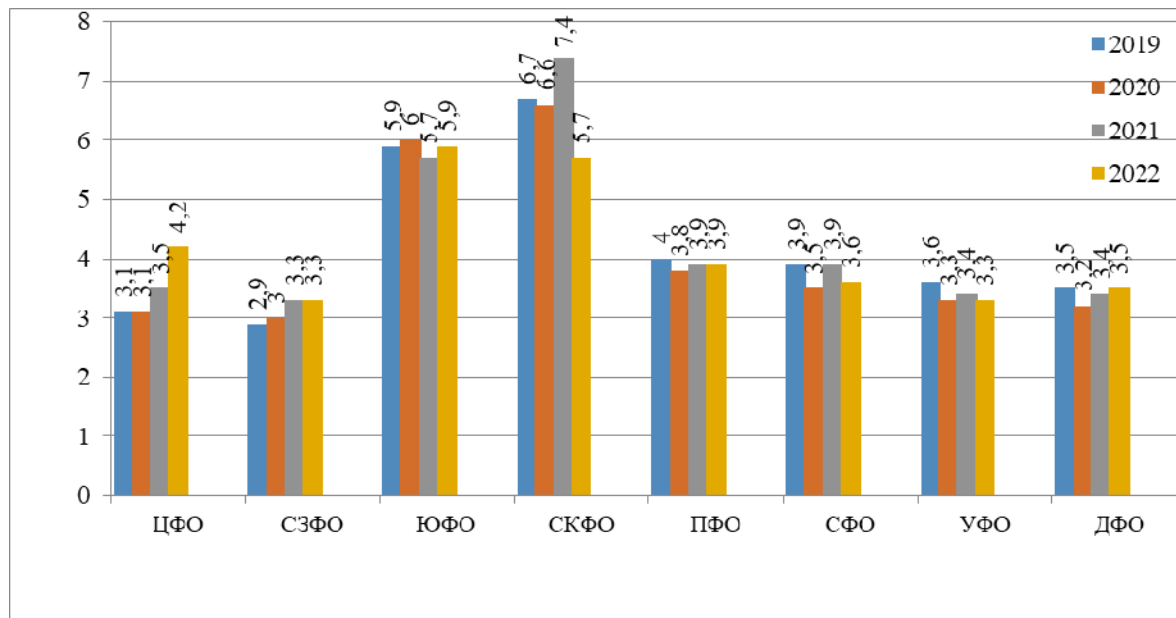


Рисунок 4. Средняя продолжительность пребывания туристов в КСР по округам РФ, дней [3]

Figure 4. Average length of stay of tourists in collective accommodation facilities by districts of the Russian Federation, days [3]

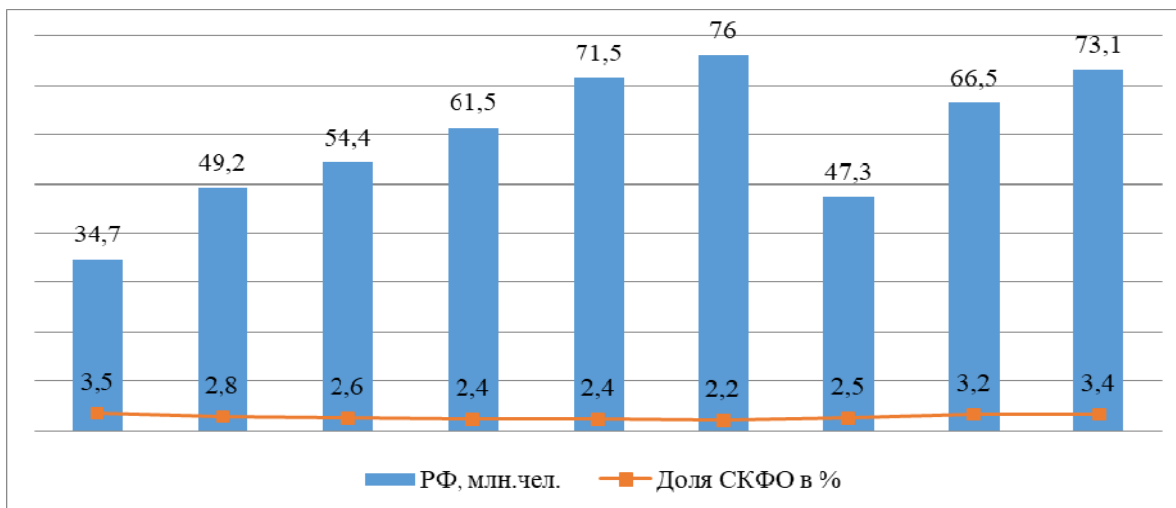


Рисунок 5. Доля туристического потока СКФО в общем турпотоке РФ, млн чел. [2]

Figure 5. Share of tourist flow of the North Caucasian Federal District in the total tourist flow of the Russian Federation, million people [2]

В 2022 году тренд на туристические поездки в регионы СКФО сохранился. Рост объема туристических потоков в Северо-Кавказский федеральный округ достиг количества более 5 млн. поездок. Следует отметить, что с 2022 года Росстатом введена новая методика оценки туристического потока по числу туристических поездок и числу туристических ночевок, совершенных туристами. Рассчитывается туристический поток по числу туристических поездок, совершенных российскими

и иностранными туристами в пределах Российской Федерации или субъекта РФ.

По итогам 2022 года количество туристских прибытий в регионы СКФО составило 5125939 поездок, большая часть из них (47,2 %) пришлась на Ставропольский край. Также в тройку регионов-лидеров по турпотоку среди субъектов СКФО вошли Республика Дагестан (13,4 %) и Кабардино-Балкарская Республика (16,4 %).

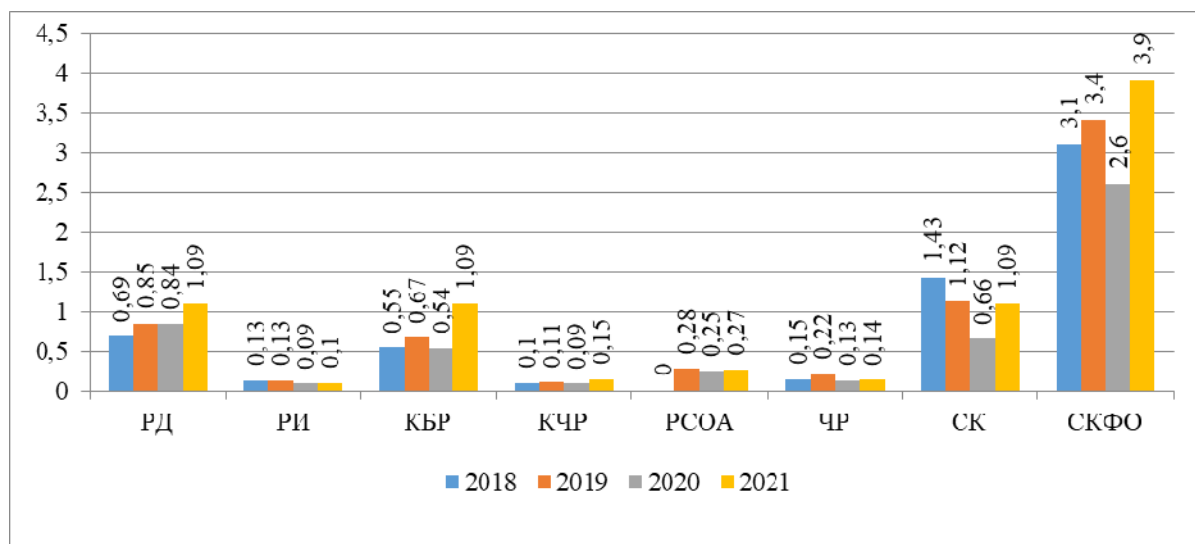


Рисунок 6. Динамика туристического потока в субъекты СКФО, млн.чел. Источник: данные Северо-Кавказстата и отчетов госведомств и министерств по туризму субъектов СКФО

Figure 6. Dynamics of tourist flow to regions of the North Caucasus Federal District, million people. Source: data from the North Caucasus State Statistics Service and reports from government departments and ministries of tourism of the North Caucasus Federal District

Вместе с тем, несмотря на устойчивый рост объемов туристского потока и оказанных туристских услуг в СКФО, экономический вклад туристической индустрии в валовой региональный продукт округа остается низким.

Общий вклад туристской индустрии в экономику Северо-Кавказского федерального округа в 2021 году судя по показателю ВДС (в основных ценах) составил 133,2 млрд. рублей. По сравнению с 2020 годом валовая добавленная стоимость туристической индустрии в ВРП Северокавказского макрорегиона в 2021 году увеличилась на 22 %.

Судя по данным статистики, рисунок 7, в 2021 году практически во всех субъектах СКФО (кроме Республики Ингушетии) наблюдается рост показателя валовой добавленной стоимости туристической индустрии в ВРП региона. Как видно, среди субъектов СКФО наибольший вклад туристической индустрии внесла в ВРП Республики Дагестан, Ставропольского края, а также Чеченской Республики.

Объекты гостеприимства и размещения являются одним из важнейших элементов туристской инфраструктуры, так как практически в каждый турпродукт обязательно входит проживание. Тенденции современной индустрии туризма диктуют необходимость модернизации имеющихся и строительства новых средств размещения как одного из основных факторов привлечения потенциальных клиентов и доведение качества оказываемых туристских услуг до международных стандартов гостеприимства.

По данным статистики в России в целом вновь наблюдается общая тенденция роста количества средств размещения. В 2022 году данный показатель на 8,8 % превысил значения предыдущего года и на 4,4 % выше уровня допандемийного периода. Доля КСР Северо-Кавказского округа в общей структуре объектов размещения по Российской Федерации составляет 5,1 %. Анализ динамики числа коллективных и аналогичных средств размещения в регионах Северного

Кавказа за период с 2010 по 2022 гг. свидетельствует об их росте в 2,6 раза в среднем на 8–9 % в год, рисунок 8.

Несмотря на различные санкции (эпидемиологические и экономические) при общем снижении количества КСР в целом по России в период пандемии 2020 года, число объектов размещения в республиках СКФО увеличилось на 6 % по сравнению с предыдущим годом и составило 1142 единиц.

Увеличение объемов туристического потока активизировало инвестиционную деятельность в секторе объектов проживания туристов. В 2021 году количество объектов размещения в Северо-Кавказском федеральном округе увеличилось на 18 %, а к 2022 году на 41 % по сравнению с доковидным периодом 2019 года и достигло 1508 единиц. Следует отметить, что рост данного показателя отмечается во всех субъектах СКФО. Развитие этнографического туризма способствовало формированию и появлению в сельской местности нового типа мини-гостиниц – этноотелей, этно-домов, глэмпингов и др. с качественным набором предоставляющих услуг [4].

Регионами-лидерами по обеспеченности инфраструктурой проживания являются Ставропольский край, Республика Дагестан и Республика Кабардино-Балкария таблица 1.

Официальные статистические данные о числе туристов, размещенных в коллективных средствах размещения, позволяют охарактеризовать организованный туризм в регионах СКФО.

В целом по Российской Федерации спрос на услуги коллективных средств размещения в 2020 году резко сократился. Число граждан, воспользовавшихся услугами КСР в 2021 году, снизилось на 12,5 %, по сравнению с 2019 годом.

Как показывают данные статистики, таблица 2, в регионах СКФО наблюдается положительная динамика туристских прибытий и численности, зарегистрированных в средствах размещения граждан.

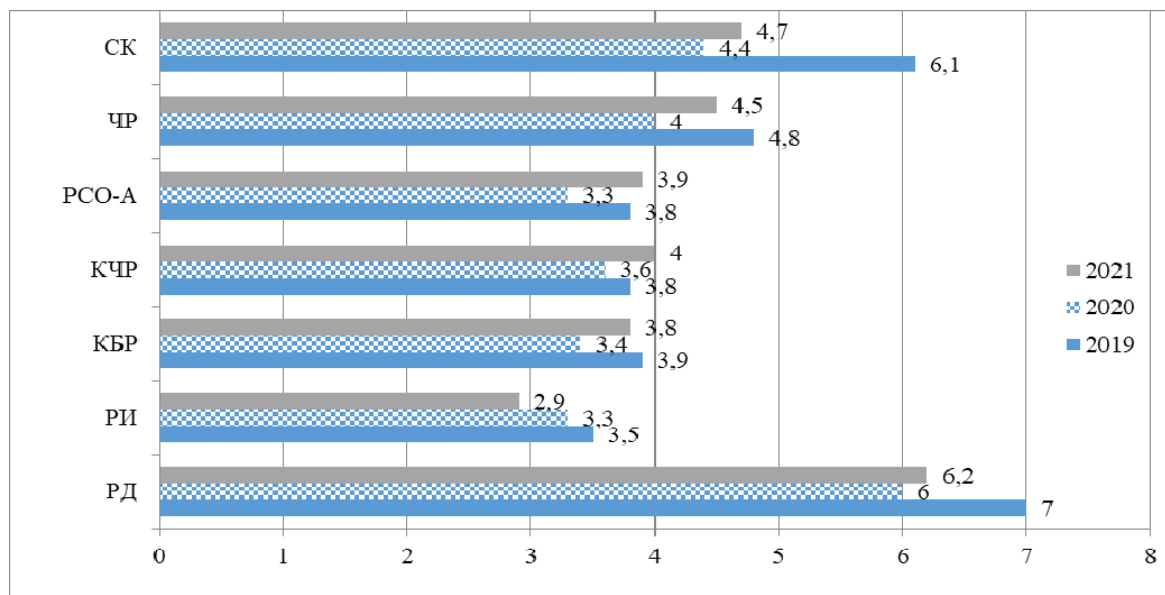


Рисунок 7. Доля валовой добавленной стоимости туристической индустрии в ВРП субъекта РФ, % [2]

Figure 7. Share of gross added value of the tourism industry in the GRP of a constituent entity of the Russian Federation, % [2]

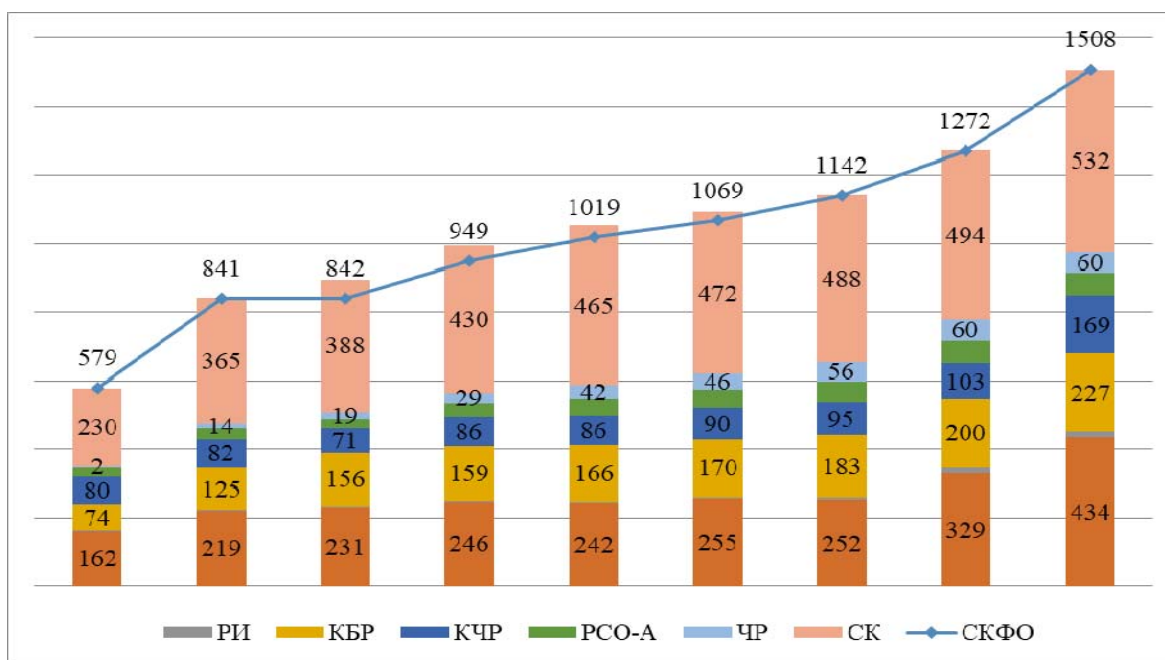


Рисунок 8. Динамика числа коллективных средств размещения в субъектах СКФО

Источник: данные материалов статистики и отчетов министерств и ведомств по туризму субъектов СКФО

Figure 8. Dynamics of the number of collective accommodation facilities in regions of the North Caucasus Federal District

Source: data from statistics and reports of ministries and tourism departments of the constituent entities of the North Caucasus Federal District

Таблица 1. Динамика числа мест в коллективных средствах размещения [2]

Table 1. Dynamics of the number of places in collective accommodation facilities

	Число мест в коллективных средствах размещения, ед.								
	Number of places in collective accommodation facilities, units.								
	2010	2015	2016	2017	2018	2019	2020	2021	2022
СКФО / SCFD	64693	69212	73862	82816	96483	98429	98079	102604	115648
РД / RD	5510	5759	6689	11191	20770	21299	17875	21100	25979
РИ / RI	244	511	435	514	534	532	820	1257	1277
КБР / KBR	12753	11913	10634	12211	13326	13770	14009	14505	15172
КЧР / KChR	7145	5749	6491	6969	6805	7053	7596	7989	11943
РСОА / RSOA	3015	3921	3489	4395	4761	5396	5634	5382	5052
ЧР / ChR	55	1646	1975	3071	4619	4771	6277	5677	5725
СК / SR	35971	39713	44149	44465	45668	45608	45868	46694	50500

Таблица 2. Динамика востребованности средств размещения в СКФО, тыс. чел. [2]**Table 2.** Dynamics of demand for accommodation facilities in the North Caucasus Federal District, thousand people [2]

	Численность лиц, размещенных в КСР, тыс. человек								
	Number of persons placed in collective accommodation facilities, thousand people								
	2010	2015	2016	2017	2018	2019	2020	2021	2022
РФ / RF	34747	49284	54431	61565	71538	76042	47382	66539	73093
СКФО / SCFD	1189,5	1370,0	1368,5	1449,5	1650,3	1754,1	1246,9	2056,4	2465,7
РД / RD	98,9	137	138,3	115,9	187,4	168,4	123,0	143,4	248,2
РИ / RI	3,6	4,0	3,1	8,3	11,2	9,2	13,1	23,5	28,3
КБР / KBR	127,5	105	104,9	122,8	126,7	162,2	238,0	339,8	306,4
КЧР / KChR	144,0	193	113,7	99,9	103,2	105,2	89,5	152,0	220,2
РСОА / RSOA	40,9	45,5	40,9	52,9	69,9	86,4	90,7	176,7	220,2
ЧР / ChR	1,0	33	30,6	49,1	71,4	98,5	112,5	137,5	179,5
СК / SR	774	849	977,2	1000,6	1080,5	1124,2	661,4	1083,5	1262,9

В 2020 году из-за жесткого локдауна в связи с эпидемией коронавируса востребованность коллективными средствами размещения в отдельных субъектах СКФО снизилась. Вследствие чего динамика показателя в целом по СКФО снизилась на 28,9 % по сравнению с допандемийным периодом. Вместе с тем, в летний период 2020 года растущий интерес к этнокультурному и экотуризму на природе способствовал значительному росту количества запросов на неотельные объекты размещения: базы отдыха, гостевые дома, этно-дома, глэмпинги, аренда коттеджей, домиков в горах и т.д. Во многих субъектах СКФО, в частности в Республике Ингушетия, Кабардино-Балкарии, Чеченской Республике и Республике Северная Осетия-Алания в период пандемии тенденция роста спроса на объекты размещения сохранилась, несмотря на ограничительные меры.

Приток туристов в регион обуславливается потенциальными возможностями или вместимостью объектов гостеприимства и размещения, а также качеством предоставляемых ими услуг. С ростом количества качественной туристской инфраструктуры проживания КСР и аналогичных им, появляется больше

возможностей для массового туризма и соответственно растет число туристов, желающих провести свой отдых в региональных дестинациях Северного Кавказа [5].

Таким образом, растущая динамика числа объектов размещения и численности лиц, воспользовавшихся их услугами, свидетельствует о привлекательности региона, как для туристов, так и для предпринимателей, занятых в данном бизнесе.

Для анализа уровня насыщенности туристской инфраструктуры проживания и востребованности ее услуг в Северо-Кавказском федеральном округе на основе исходных данных, представленных в таблице 3, были рассчитаны следующие индексы:

1. Число мест для размещения туристов в расчете на 1000 постоянных жителей (индекс Беретже-Деферта);
2. Число туристов, остановившихся в средствах размещения, в расчете на 1 кв. км территории (индекс Деферта);
3. Число туристов, остановившихся в средствах размещения, в расчете на 1000 постоянных жителей (индекс Шнайдера);
4. Число мест для размещения туристов в расчете на 1 кв. км. Территории [6].

Таблица 3. Показатели, характеризующие туристскую инфраструктуру объектов размещения в разрезе по регионам СКФО в 2022 году**Table 3.** Indicators characterizing the tourism infrastructure of accommodation facilities by region of the North Caucasus Federal District in 2022

	Число мест в коллективных средствах размещения, ед. Number of places in collective accommodation facilities, units	Численность размещенных лиц в коллективных средствах размещения, чел. Number of persons accommodated in collective accommodation facilities, people	Население региона, человек Population of the region, people	Площадь территории региона, кв. км Area of the region, sq. km
СКФО / SCFD	115648	2465700	10205730	170439
РД / RD	25979	248237	3209781	50270
РИ / RI	1277	28246	519078	3685
КБР / KBR	15172	306400	903266	12470
КЧР / KChR	11943	220219	468444	14277
РСОА / RSOA	5052	220146	680748	7987
ЧР / ChR	5725	179515	1533209	16171
СК / SR	50500	1262918	2891204	66160

Полученные расчетные значения туристских инфраструктурных индексов, таблица 4, свидетельствуют о неравномерности развития туристской инфраструктуры размещения в регионах СКФО.

Темпы роста числа мест в КСР за период с 2015 по 2022 годы составили в СКФО +167 %. Число мест для размещения туристов в расчете на 1000 постоянных жителей по СКФО в целом составило в 2019 г. – 10,02; в 2020 г. – 9,9; в 2021 г. – 10,05, в 2022 г. – 11,3.

Несмотря на растущую динамику данного показателя на 1000 жителей Северо-Кавказского федерального округа приходится лишь 11 мест в коллективных средствах размещения, что ниже, чем в среднем по РФ (14,7). Кроме того, по оценкам экспертов, одной из проблем индустрии гостеприимства на Северном-Кавказе является нехватка объектов проживания люкс-класса [8; 9].

По данным Росстата, рисунок 9, следует, что за период распространения пандемии коронавируса в России сформировался интерес к продолжительным путешествиям по стране вне зависимости от сезона. К

2021 году средняя продолжительность пребывания граждан в КСР свидетельствует о готовности россиян к более длительным поездкам и отдыху в регионах Северного Кавказа. Следует отметить, что доходы от развития сферы туризма для экономики округа напрямую зависят от времени нахождения на территории туристов и потраченных ими денежных сумм. Средняя продолжительность пребывания отдыхающих в округе составила в среднем 7 дней, что свидетельствует о заинтересованности в продолжительном отдыхе на территории макрорегиона.

Таблица 4. Индексы туристской инфраструктуры средств размещения

Table 4. Indices of tourist infrastructure of accommodation facilities

	Число мест для размещения туристов в расчете на 1000 постоянных жителей. Индекс Беретже-Деферта Number of tourist accommodation places per 1000 permanent residents - Beretger-Defert Index	Число туристов, остановившихся в средствах размещения, в расчете на 1 кв. км территории Индекс Деферта Number of tourists staying in accommodation facilities per 1 sq. km of territory Defert index	Число туристов, остановившихся в средствах размещения, в расчете на 1000 постоянных жителей Индекс Шнайдера Number of tourists staying in accommodation facilities per 1000 permanent residents Schneider Index	Число мест для размещения туристов в расчете на 1 кв. км Number of places to accommodate tourists per 1 sq.
СКФО / SCFD	11,33	14,47	241,59	0,678
РД / RD	8,09	4,94	77,34	0,517
РИ / RI	2,46	7,68	54,42	0,347
КБР / KBR	16,79	24,57	339,21	1,216
КЧР / KChR	25,49	15,42	470,11	0,837
РСОА / RSOA	7,42	27,57	323,39	0,632
ЧР / ChR	3,73	11,10	117,08	0,354
СК / SR	17,47	19,09	436,81	0,763
средние значения в странах ЕС [7] average values in EU countries [7]	67,8	295,60	1120,35	13,10

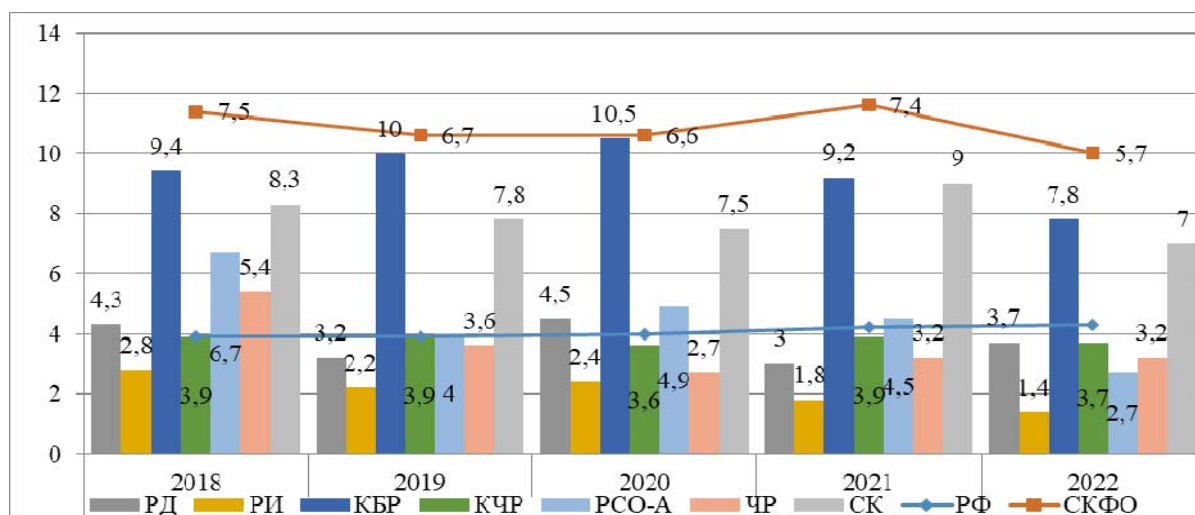


Рисунок 9. Средняя продолжительность пребывания граждан в КСР, дней [2]

Figure 9. Average length of stay of citizens in collective accommodation facilities, days [2]

Показателем, позволяющим оценить эффективность работы коллективных средств размещения и оказывающим непосредственное влияние на экономику территории туристской дестинации, является их доходность. Доходы от предоставляемых услуг коллек-

тивных средств размещения, гостиниц и аналогичных от предоставления ими платных услуг в субъектах СКФО, таблица 5, показывают тенденцию на увеличение объемов.

Таблица 5. Доходы коллективных средств размещения и гостиниц от предоставляемых услуг в субъектах СКФО, млн. руб.**Table 5.** Income of collective accommodation facilities and hotels from services provided in regions of the North Caucasian Federal District, million rubles

	Доходы коллективных средств размещения и гостиниц, млн.руб. Income of collective accommodation facilities and hotels, million rubles.			
	2019	2020	2021	2022
СКФО / SCFD	30636,7	25911,9	34183,1	43862,4
РД / RD	2458,8	2022,4	3319,5	5674,4
РИ / RI	14,03	11,31	12,8	138,4
КБР / KBR	1114,1	732,5	1232,1	1618,1
КЧР / KChR	631,2	594,5	807,4	1026,7
РСОА / RSOA	573,7	339,9	485,8	785,7
ЧР / ChR	764,3	770,1	929,4	1343,0
СК / SR	25081,8	21441,2	27396,2	33276,1

Таким образом, можно сделать промежуточный вывод, что вследствие увеличения числа размещенных туристов, доходов коллективных средств размещения и практически стабильного состояния продолжительности пребывания за отчетные периоды можно говорить о том, что российский внутренний туризм сместился в сторону набирающего популярность Северного Кавказа. Данное направление по тем же показателям имеет положительную динамику и его следует развивать.

Положительная динамика основных статистических показателей последних лет свидетельствует о повышении привлекательности и конкурентоспособности СКФО как туристского направления. Мониторинг состояния сферы туризма требует дальнейшего совершенствования статистики туризма. Проведенный анализ статистических данных позволяет сделать вывод о переориентации туристских потоков из центральных районов России в регионы Северного Кавказа. Это приобретает особое значение в связи с возможностью диверсификации экономики субъектов СКФО за счет развития туризма. Значимость сферы туризма с позиции социально-экономического развития Северо-Кавказского округа подтверждается в принятой «Стратегии развития туризма на территории СКФО до 2035 года» [10].

ЗАКЛЮЧЕНИЕ

Статистика последних лет отражает устойчивый спрос и востребованность туров на Северный Кавказ, в связи с этим перед руководством национальных республик возникает необходимость принятия программных мероприятий и мер поддержки, направленных на популяризацию интереса к макрорегиону как туристической дестинации и как следствие увеличение притока туристов.

Анализ динамики числа коллективных и аналогичных средств размещения в регионах Северного Кавказа за период с 2010 по 2022 гг. свидетельствует об их росте в 2,6 раза. Несмотря на различные санкции, увеличение объемов туристического потока активизировало инвестиционную деятельность в секторе индустрии гостеприимства. В 2022 году положительная динамика роста числа объектов размещения и востребованности средств размещения в Северо-Кавказском федеральном округе достигла +41 % по сравнению с доковидным периодом.

Такие быстрые темпы роста объясняются рядом причин. К ним относятся:

- популяризация и доступность внутреннего туризма и путешествий с использованием в качестве объектов размещения КСР и аналогичных им объекты проживания;
- перенаправленность основной части выездных туристических потоков на внутрироссийское направление;
- оживление системы санаторно-курортного отдыха на фоне активизации внутреннего туризма;
- появление и активное развитие неотельных средств размещения, а также малых форм и эконом-класса. По данным Яндекса в летний сезон на 12 % выросли запросы бронирования на неотельные средства размещения, что свидетельствует о том, что у данного сегмента есть свои потребители и свой потенциал.

Таким образом, растущая динамика числа объектов размещения и численности лиц, воспользовавшихся их услугами, свидетельствует о привлекательности региона, как для потенциальных туристов, так и для занятых в туристическом бизнесе.

Несмотря на имеющийся огромный потенциал и уникальность туристско-рекреационных ресурсов проблемами, препятствующими развитию туристической отрасли в СКФО, все еще остаются ограниченный уровень продвижения имиджа туристских дестинаций и низкая информированность потенциальных туристов о возможностях отдыха в национальных республиках, недостаточный уровень развития туристской инфраструктуры и нехватка квалифицированного персонала в индустрии туризма и гостеприимства, и др. [11].

Вместе с тем, следует отметить, что в ближайшем будущем в связи с закрытием внешних границ устойчивый спрос россиян на отдых внутри страны будет сохранен. Регионы СКФО обладают высоким потенциалом в развитии этнографического туризма. Продвижение данного направления будет способствовать развитию народных художественных промыслов, как очагов местной этнокультуры, обеспечит рабочие места и самозанятость населения, а также будет способствовать вовлечению сельских территорий в развитие экономики региона путем стимулирования производителей местной продукции. Этнотуризм предполагает знакомство с подлинной аутентичной жизнью местных жителей в местах их традиционного обитания. Такой категории туристов хочется на себе ощутить жизнь настоящих горцев, узнать их обычаи и пожить в традиционных жилищах. А для этого в горах Кавказа нужны небольшие гостевые дома или этноотели стилизованные под традиционные

жилища горцев. Развитие этнографического туризма способствует формированию в сельской местности нового типа мини-гостиниц – этноотелей, этно-домов, глэмпингов и др. с качественным набором предоставляющих услуг. Это позволит небольшим группам туристов познакомиться с самобытной культурой, традициями и обычаями народов Северного Кавказа. Содействие развитию сферы туризма в таком направлении будет способствовать наращиванию притока туристов, стимуляции предпринимательской активности местного населения в сельских районах и созданию новых рабочих мест в сопряженных отраслях.

БИБЛИОГРАФИЧЕСКИЙ СПИСОК

1. Основные сегменты внутреннего туризма Северного Кавказа в 2020 // Федеральное агентство по туризму. URL: <https://tourism.gov.ru> (дата обращения: 12.04.2023)
2. Федеральная служба государственной статистики. ЕМИСС. URL: <https://www.fedstat.ru/indicator/31560> (дата обращения: 05.09.2023)
3. Средняя продолжительность пребывания туристов в КСР по округам РФ. Федеральная служба государственной статистики. URL: <http://bi.gks.ru/biportal/contourbi.jsp?allsol=1&solution=Dashboard> (дата обращения: 20.10.2023)
4. Национальный туристический рейтинг России. URL: <https://russia-rating.ru/info/21283.html> (дата обращения: 17.10.2023)
5. Комлева Н.С., Солдатова Н.С. Оценка стратегического потенциала развития индустрии гостеприимства и туризма Республики Карелия // Вестник Волжского университета им. Татищева В.Н. 2015. N 9. С. 18–27.
6. Смирнов С.Н. Развитие и экономические результаты использования инфраструктуры туризма // Экономические и социальные проблемы России. 2020. N 4(44). С. 111–120. URL: <http://inion.ru/ru/publishing/prochie-nauchnye-zhurnaly/ekonomicheskie-i-sotsialnye-problemy-rossii/arkhiv/2020-4/razvitie-i-ekonomicheskie-rezultaty-ispolzovaniia-infrastruktury-turizma/> (дата обращения: 20.06.2023)
7. Murphy P. The Destination Product and its Impact on Traveller Perceptions / Murphy P., Pritchard M.P., Smith B. // *Tourism Management*. 2000. V. 21. Iss. 1. P. 43–52.
8. Туриндустрия через призму драйверов и барьеров бизнеса // Центр стратегических разработок. URL: <https://www.csr.ru/ru/publications/turindustriya-cherez-prizmu-drayverov-i-barerov-biznesa/> (дата обращения: 21.06.2023)
9. Туризм в Российской Федерации: возможности для импортозамещения / Ускова Т.В., Егоров В.К., Леонидова Е.Г. // Проблемы развития территории. 2016. N 4(84). С. 32–46.
10. Стратегия развития туризма на территории Северо-Кавказского федерального округа до 2035. URL: <https://docs.cntd.ru/document/553884081?marker/=6580IP> (дата обращения: 19.08.2023)
11. Andrades L., Dimanche F. Destination Competitiveness and Tourism Development in Russia: Issues and Challenges

КРИТЕРИИ АВТОРСТВА

Лейла Ш. Ахмедова и Зарема И. Солтанмурадова собрали статистический материал. Рената Г. Дандамаева рассчитала значения туристских инфраструктурных

// *Tourism Management*. 2017. V. 62. P. 360–376. DOI: <https://doi.org/10.1016/j.tourman.2017.05.008>

REFERENCES

1. *Osnovnye segmenty vnutrennego turizma Severnogo Kavkaza v 2020* [The main segments of domestic tourism in the North Caucasus in 2020]. Available at: <https://tourism.gov.ru> (accessed 12.04.2023)
2. *Federal'naya sluzhba gosudarstvennoi statistiki. EMISS* [Federal State Statistics Service. EMISS] Available at: <https://www.fedstat.ru/indicator/31560> (accessed 05.09.2023)
3. *Srednyaya prodolzhitel'nost' prebyvaniya turistov v KSR po okrugam RF* [Average length of stay of tourists in the collective accommodation facilities by districts of the Russian Federation]. Available at: <http://bi.gks.ru/biportal/contourbi.jsp?allsol=1&solution=Dashboard> (accessed 20.10.2023)
4. *Natsional'nyi turisticheskii reiting Rossii* [National tourist rating of Russia]. Available at: <https://russia-rating.ru/info/21283.html> (accessed 17.10.2023)
5. Komleva N.S., Soldatova N.S. Assessment of the strategic potential of development of the hospitality and tourism industry of the Republic of Karelia. *Vestnik Volzhskogo universiteta im. Tatishcheva V.N.* [Bulletin of the Volga University named after Tatishcheva V.N.]. 2015, no. 9, pp. 18–27. (In Russian)
6. Smirnov S.N. Development and economic results of using tourism infrastructure. *Ekonomicheskie i sotsial'nye problemy Rossii* [Economic and social problems of Russia]. 2020, no. 4(44), pp. 111–120. (In Russian) Available at: <http://inion.ru/ru/publishing/prochie-nauchnye-zhurnaly/ekonomicheskie-i-sotsialnye-problemy-rossii/arkhiv/2020-4/razvitie-i-ekonomicheskie-rezultaty-ispolzovaniia-infrastruktury-turizma/> (accessed 20.06.2023)
7. Murphy P., Pritchard M.P., Smith B., eds. Destination Product and its Impact on Traveler Perceptions. *Tourism Management*. 2000, vol. 21, iss. 1, pp. 43–52.
8. *Turindustriya cherez prizmu draiverov i bar'erov biznesa* [Tourism industry through the prism of business drivers and barriers]. Available at: <https://www.csr.ru/ru/publications/turindustriya-cherez-prizmu-drayverov-i-barerov-biznesa/> (accessed 21.06.2023)
9. Uskova T.V., Egorov V.K., Leonidova E.G. Tourism in the Russian Federation: opportunities for import substitution. *Problemy razvitiya territorii* [Problems of territory development]. 2016, no. 4(84), pp. 32–46. (In Russian)
10. *Strategiya razvitiya turizma na territorii Severo-Kavkazskogo federal'nogo okruga do 2035* [Strategy for the development of tourism in the North Caucasus Federal District until 2035]. Available at: <https://docs.cntd.ru/document/553884081?marker/=6580IP> (accessed 19.08.2023)
11. Andrades L., Dimanche F. Destination Competitiveness and Tourism Development in Russia: Issues and Challenges. *Tourism Management*, 2017, vol. 62, pp. 360–376. DOI: <https://doi.org/10.1016/j.tourman.2017.05.008>

AUTHOR CONTRIBUTIONS

Leila Sh. Akhmedova and Zarema I. Soltanmuradova collected statistical material. Renata G. Dandamaeva calculated values of tourism infrastructure indices;

индексов. Гаджимурад И. Идзиев проанализировал данные, написал рукопись. Все авторы в равной степени несут ответственность при обнаружении плагиата, самоплагиата или других неэтических проблем.

Gadzhimurad I. Idziev analysed the data and wrote the manuscript. All authors are equally responsible for plagiarism, self-plagiarism and other ethical transgressions.

КОНФЛИКТ ИНТЕРЕСОВ

Авторы заявляют об отсутствии конфликта интересов.

NO CONFLICT OF INTEREST DECLARATION

The authors declare no conflict of interest.

ORCID

Лейла Ш. Ахмедова / Leila Sh. Akhmedova <https://orcid.org/0000-0003-1347-1429>

Зарема И. Солтанмуродова / Zarema I. Soltanmuradova <https://orcid.org/0000-0003-3018-9097>

Рената Г. Дандамаева / Renata G. Dandamaeva <https://orcid.org/0009-0009-6579-7579>

Гаджимурад И. Идзиев / Gadzhimurad I. Idziev <https://orcid.org/0000-0002-0109-3048>